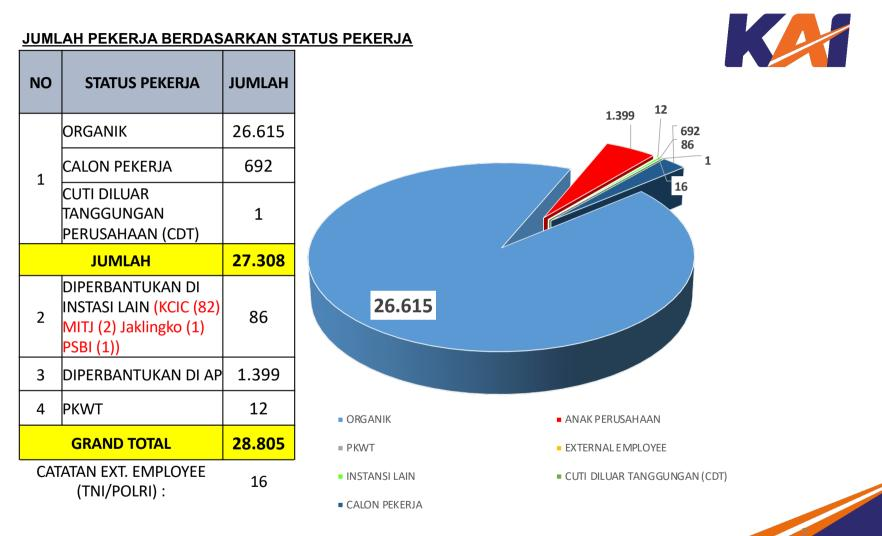




DEMOGRAFI & KOMPOSISI SUMBER DAYA MANUSIA PT. KERETA API INDONESIA (PERSERO)

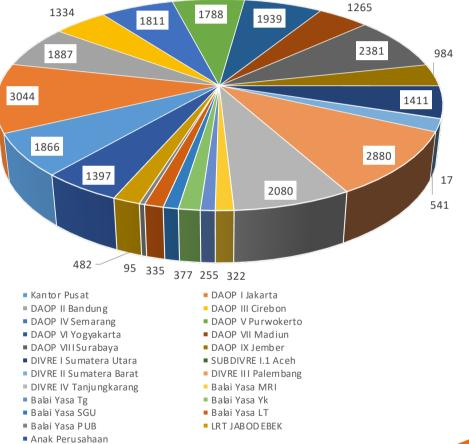
PERSONNEL ADMINISTRATION PT. KERETA API INDONESIA (PERSERO) 31 JANUARI 2023



JUMLAH PEKERJA ORGANIK BERDASARKAN LOKASI

No	Lokasi	Jumlah
1	Kantor Pusat	1867
2	DAOP I Jakarta	3034
3	DAOP II Bandung	1882
4	DAOP III Cirebon	1332
5	DAOP IV Semarang	1809
6	DAOP V Purwokerto	1786
7	DAOP VI Yogyakarta	1934
8	DAOP VII Madiun	1263
9	DAOP VIII Surabaya	2377
10	DAOP IX Jember	981
11	DIVRE I Sumatera Utara	1406
12	SUBDIVRE I.1 Aceh	17
13	DIVRE II Sumatera Barat	540
14	DIVRE III Palembang	2876
15	DIVRE IV Tanjungkarang	2078
16	Balai Yasa MRI	318
17	Balai Yasa Tg	255
18	Balai Yasa Yk	376
19	Balai Yasa SGU	265
20	Balai Yasa LT	334
21	Balai Yasa PUB	94
22	LRT JABODEBEK	484
23	Anak Perusahaan	1.399
	Grand Total	28.707

KA

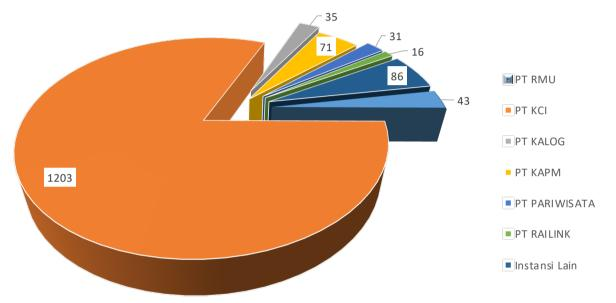


*sumber data pekerja SAP HR tanggal 31.01.2023

3



JUMLAH PEKERJA ORGANIK YANG DIPERBANTUKAN

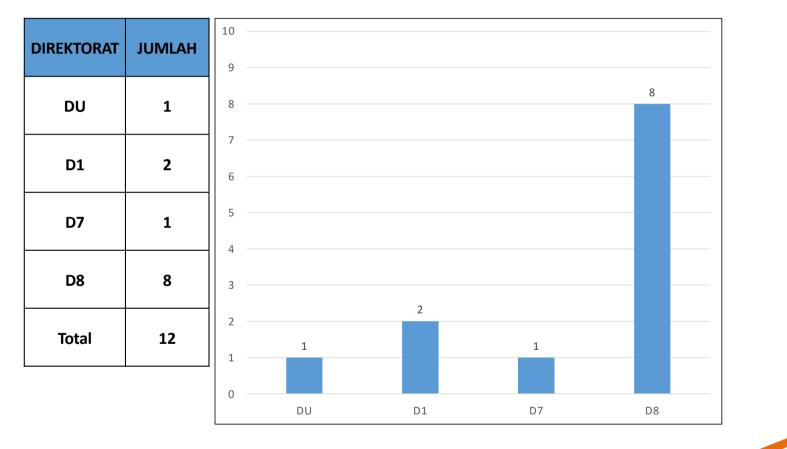


JUMLAH PEKERJA ORGANIK YANG DIPERBANTUKAN DI ANAK PERUSAHAAN

(KCIC (82) MITJ (2) Jaklingko (1) PSBI (1))	PT KALOG	РТ КАРМ	РТ КСІ	PT PARIWISATA	PT RAILINK	PT RMU	TOTAL	
86	35	71	1.203	31	16	43	1.485	
*sumber data	*sumber data pekerja SAP HR tanggal 31.01.2023							4



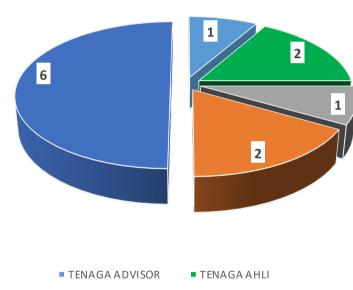
REALISASI PKWT 2022 PER DIREKTORAT





JENIS PEKERJAAN PKWT

No	Jenis Pekerjaan	Jumlah
1	TENAGA ADVISOR	1
2	TENAGA AHLI	2
3	TENAGA PROFESIONAL	1
4	TENAGA TERAMPIL	2
5	TENAGA IT	6
	Grand Total	12



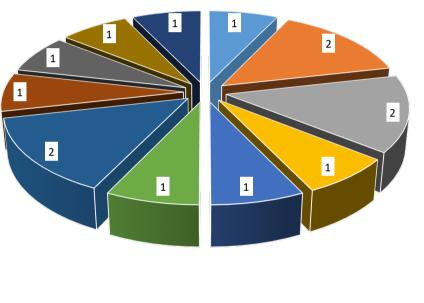
- TENAGA PRO FESIO NAL TENAGA TERAMPIL
- TENAGAIT





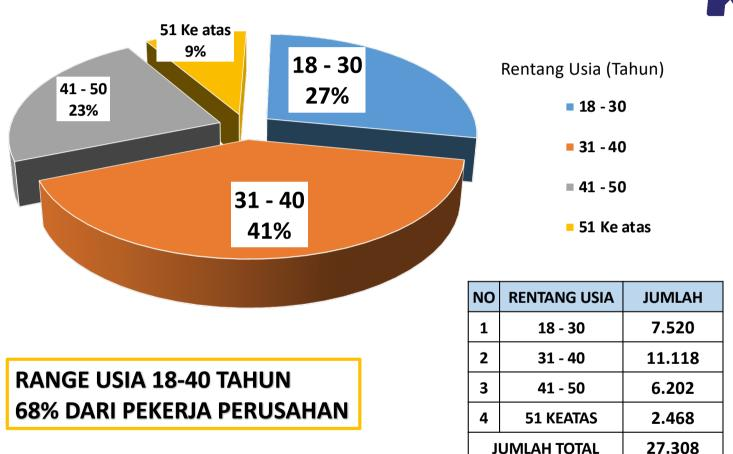
JUMLAH PEKERJA EXTERNAL EMPLOYEE BERDASARKAN LOKASI

NO	LOKASI	JUMLAH
1	Kantor Pusat	1
2	DAOP I Jakarta	2
3	DAOP II Bandung	2
4	DAOP IV Semarang	1
5	DAOP V Purwokerto	1
6	DAOP VI Yogyakarta	1
7	DAOP VIII Surabaya	2
8	DIVRE I Sumatera Utara	1
9	DIVRE I Sumatera Barat	1
10	DIVRE III Palembang	1
11	DIVRE IV Tanjungkarang	1
12	РТ КСІ	1
13	РТ КАРМ	1
	JUMLAH TOTAL	16



DAOP II Bandung Kantor Pusat DAOPIJakarta DAOP IV Semarang DAOP VI Yogyakarta DAOP V Purwokerto DAO P VIII Surabaya DIV RE I Sumatera Utara DIV RE II Sumatera Barat





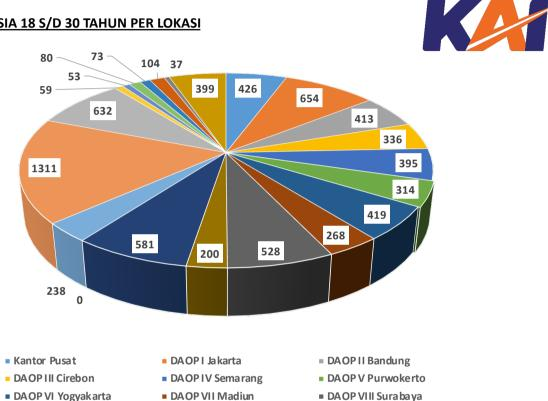
JUMLAH PEKERJA ORGANIK BERDASARKAN USIA





JUMLAH PEKERJA ORGANIK BERDASARKAN USIA 18 S/D 30 TAHUN PER LOKASI

NO	LOKASI	JUMLAH
1	Kantor Pusat	426
2	DAOP I Jakarta	654
3	DAOP II Bandung	413
4	DAOP III Cirebon	336
5	DAOP IV Semarang	395
6	DAOP V Purwokerto	314
7	DAOP VI Yogyakarta	419
8	DAOP VII Madiun	268
9	DAOP VIII Surabaya	528
10	DAOP IX Jember	200
11	DIVRE I Sumatera Utara	581
12	SUBDIVRE I.1 Aceh	0
13	DIVRE II Sumatera Barat	238
14	DIVRE III Palembang	1.311
15	DIVRE IV Tanjungkarang	632
16	Balai Yasa MRI	59
17	Balai Yasa Tg	53
18	Balai Yasa Yk	80
19	Balai Yasa SGU	73
20	Balai Yasa LT	104
21	Balai Yasa PUB	37
22	LRT JABODEBEK	399
	GRAND TOTAL	7.520



- DAOP VII Madiun
- DIVRE I Sumatera Utara
- DIVRE III Palem bang
- Balai Yasa Tg
- Balai Yasa LT

DAOPIXJember

Balai Yasa MRI

Balai Yasa SGU LRT JABODE BEK

DIVRE II Sumatera Barat

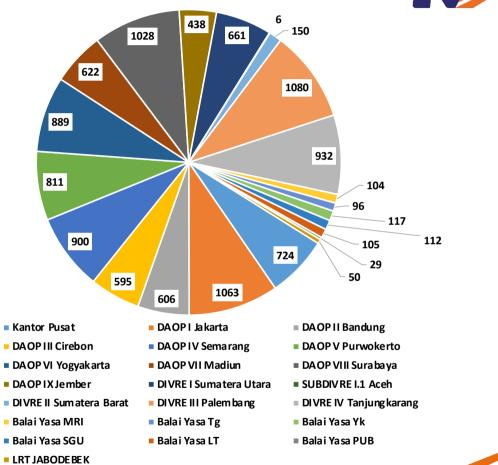
- DAOP VIII Surabaya
- SUBDIV RE I.1 Aceh
- DIVRE IV Tanjung karang
- Balai Yasa Yk
- Balai Yasa PUB



*sı

JUMLAH PEKERJA ORGANIK BERDASARKAN USIA 31 S/D 40 TAHUN PER LOKASI

NO	LOKASI	JUMLAH
1	Kantor Pusat	724
2	DAOP I Jakarta	1.063
3	DAOP II Bandung	606
4	DAOP III Cirebon	595
5	DAOP IV Semarang	900
6	DAOP V Purwokerto	811
7	DAOP VI Yogyakarta	889
8	DAOP VII Madiun	622
9	DAOP VIII Surabaya	1.028
10	DAOP IX Jember	438
11	DIVRE I Sumatera Utara	661
12	SUBDIVRE I.1 Aceh	6
13	DIVRE II Sumatera Barat	150
14	DIVRE III Palembang	1.080
15	DIVRE IV Tanjungkarang	932
16	Balai Yasa MRI	104
17	Balai Yasa Tg	96
18	Balai Yasa Yk	117
19	Balai Yasa SGU	112
20	Balai Yasa LT	105
21	Balai Yasa PUB	29
22	LRT JABODEBEK	50
	GRAND TOTAL	11.118

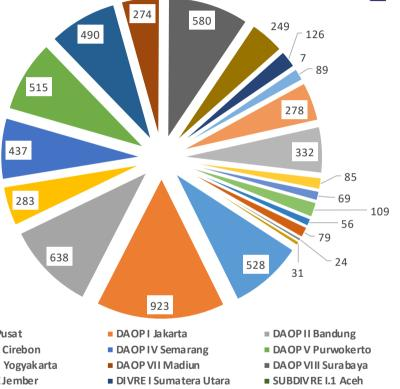




			10101
NO	LOKASI	JUMLAH	
1	Kantor Pusat	528	
2	DAOP I Jakarta	923	
3	DAOP II Bandung	638	
4	DAOP III Cirebon	283	
5	DAOP IV Semarang	437	
6	DAOP V Purwokerto	515	
7	DAOP VI Yogyakarta	490	
8	DAOP VII Madiun	274	
9	DAOP VIII Surabaya	580	
10	DAOP IX Jember	249	
11	DIVRE I Sumatera Utara	126	
12	SUBDIVRE I.1 Aceh	7	
13	DIVRE II Sumatera Barat	89	
14	DIVRE III Palembang	278	
15	DIVRE IV Tanjungkarang	332	
16	Balai Yasa MRI	85	
17	Balai Yasa Tg	69	
18	Balai Yasa Yk	109	Kantor Pu
19	Balai Yasa SGU	56	DAOPIII C
20	Balai Yasa LT	79	DAOP VI Y
21	Balai Yasa PUB	24	DAOPTXJ
22	LRT JABODEBEK	31	Bala i Ya sa
	GRAND TOTAL	6.202	Bala i Ya sa

JUMLAH PEKERJA ORGANIK BERDASARKAN USIA 41 – 50 TAHUN PER LOKASI





Sum atera Barat DI VRE II I Palem bang

Balai Yasa Tg

Balai Yasa LT

Balai Yasa MRI Balai Yasa SGU

LRT JABODE BE K

- DIVRE IV Tanjungkarang
- Balai Yasa Yk
- 🛾 Balai Yasa PUB



NO	LOKASI	JUMLAH
1	Kantor Pusat	189
2	DAOP I Jakarta	394
3	DAOP II Bandung	225
4	DAOP III Cirebon	118
5	DAOP IV Semarang	77
6	DAOP V Purwokerto	146
7	DAOP VI Yogyakarta	136
8	DAOP VII Madiun	99
9	DAOP VIII Surabaya	241
10	DAOP IX Jember	94
11	DIVRE I Sumatera Utara	38
12	SUBDIVRE I.1 Aceh	4
13	DIVRE II Sumatera Barat	63
14	DIVRE III Palembang	207
15	DIVRE IV Tanjungkarang	182
16	Balai Yasa MRI	70
17	Balai Yasa Tg	37
18	Balai Yasa Yk	70
19	Balai Yasa SGU	24
20	Balai Yasa LT	46
21	Balai Yasa PUB	4
22	LRT JABODEBEK	4
	GRAND TOTAL	2.468

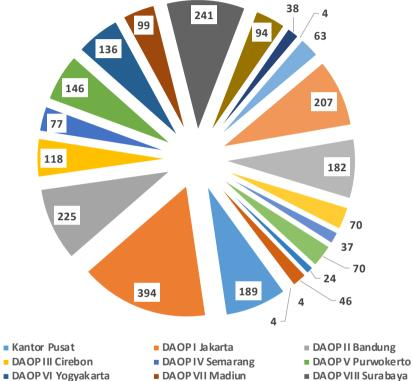
JUMLAH PEKERJA ORGANIK BERDASARKAN **USIA 51 TAHUN KEATAS PER LOKASI** 38

DAOPIXJember

Bala i Ya sa MRI

Balai Yasa SGU LRT JABODE BE K

DIVRE II Sumatera Barat



DIVRE III Palem bang

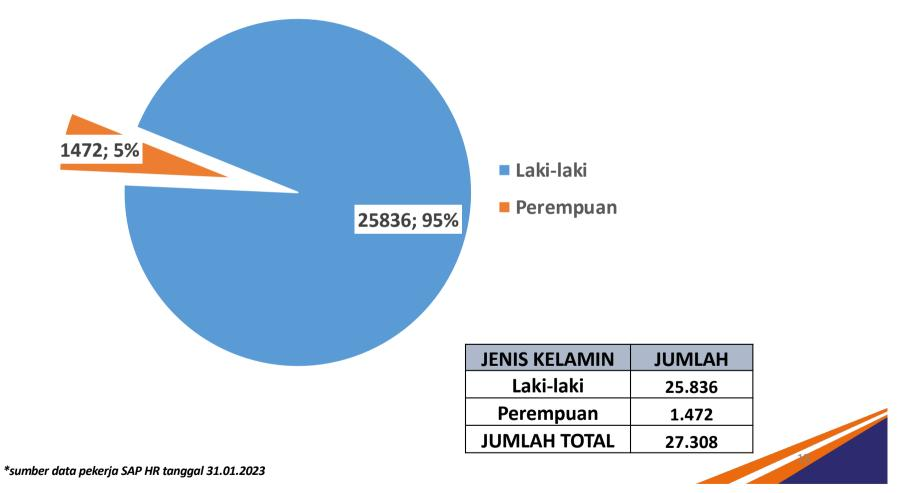
Balai Yasa Tg Balai Yasa LT



DIVRE I Sumatera Utara SUBDIV RE I.1 Aceh = DIVRE IV Tanjungkarang Balai Yasa Yk Balai Yasa PUB



JUMLAH PEKERJA ORGANIK BERDASARKAN JENIS KELAMIN



JENIS KELAMIN PER LOKASI Jenis Kelamin NO Lokasi Jumlah Laki-laki Perempuan 3000 2852 1 Kantor Pusat 1.461 406 1.867 2787 2 DAOP I Jakarta 2.852 182 3.034 3 DAOP II Bandung 1.787 95 1.882 2500 2243 4 DAOP III Cirebon 1.293 39 1.332 5 DAOP IV Semarang 1.740 1.809 2021 69 2000 6 DAOP V Purwokerto 1.786 1.728 58 1833 1787 1740728 7 DAOP VI Yogyakarta 1.833 101 1.934 1.210 8 DAOP VII Madiun 53 1.263 1461 1500 1366 9 DAOP VIII Surabaya 1293 2.243 134 2.377 1210 10 DAOP IX Jember 948 33 981 11 DIVRE I Sumatera Utara 1000 1.366 40 1.406 12 SUBDIVRE I.1 Aceh 16 1 17 13 DIVRE II Sumatera Barat 524 16 524 540 500 300246 2.876 14 DIVRE III Palembang 2.787 89 15 DIVRE IV Tanjungkarang 2.021 57 2.078 16 Balai Yasa MRI 300 18 318 0 DAOP IV Semarang DAOP V Purwokerto DAO P VI Yogyakarta DAOP VII Madiun DIVRE III Palembang 17 Balai Yasa Tg 255 Kantor Pusat DAO P I Ja ka rta DAO P III Cirebon DAO P VIII S urabaya DAOP IX Jember SUBDIVRE I.1 Aceh DIVRE II Sumatera Barat DIVRE IV Tanjungkarang Balai Yasa MRI 246 9 DAOP II Bandung DIVRE I Sumatera Utara 18 Balai Yasa Yk 364 12 376 19 Balai Yasa SGU 252 13 265 20 Balai Yasa LT 328 6 334 21 Balai Yasa PUB 7 94 87 22 LRT JABODEBEK 450 34 484 25.836 1.472 27.308 Grand Total Laki-laki Perempuan

JUMLAH PEKERJA ORGANIK

450

Balai Yasa PUB LRT JAB ODEBE K

364

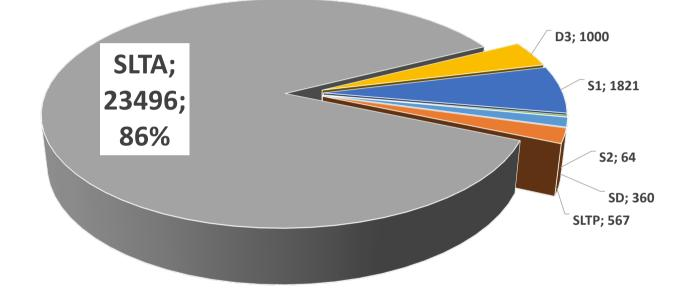
Balai Yasa Tg Balai Yasa Yk Balai Yasa SGU

328

Balai Yasa LT



JUMLAH PEKERJA BERDASARKAN PENDIDIKAN



	SD	SLTP	SLTA	D3	S1	S2	TOTAL	
	360	567	23.496	1.000	1.821	64	27.308	
umi	ber data pekerja SA	AP HR tanggal 31.0	1.2023					15



JUMLAH PEKERJA ORGANIK BERDASARKAN PENDIDIKAN PER LOKASI

No	Lokasi	TINGKAT PENDIDIKAN						
INO	LOKASI	SD	SLTP	SLTA	D3	S1	S2	Jumlah
1	Kantor Pusat	4	3	845	174	796	45	1.867
2	DAOP I Jakarta	110	101	2.607	116	98	2	3.034
3	DAOP II Bandung	37	47	1.657	55	85	1	1.882
4	DAOP III Cirebon	20	23	1.193	35	59	2	1.332
5	DAOP IV Semarang	1	17	1.648	62	79	2	1.809
6	DAOP V Purwokerto	19	57	1.614	46	50		1.786
7	DAOP VI Yogyakarta	12	31	1.740	70	78	3	1.934
8	DAOP VII Madiun	13	35	1.120	40	53	2	1.263
9	DAOP VIII Surabaya	23	61	2.098	61	132	2	2.377
10	DAOP IX Jember	17	29	877	19	39		981
11	DIVRE I Sumatera Utara	7	7	1.310	36	46		1.406
12	SUBDIVRE I.1 Aceh			10	2	5		17
13	DIVRE II Sumatera Barat	11	14	474	18	23		540
14	DIVRE III Palembang	29	44	2.591	118	92	2	2.876
15	DIVRE IV Tanjungkarang	39	43	1.831	84	81		2.078
16	Balai Yasa MRI	12	36	259	1	10		318
17	Balai Yasa Tg	1	1	244	3	5	1	255
18	Balai Yasa Yk	3	6	356	3	7	1	376
19	Balai Yasa SGU	1	7	235	3	19		265
20	Balai Yasa LT		3	311	11	9		334
21	Balai Yasa PUB		1	88	1	4		94
22	LRT JABODEBEK	1	1	388	42	51	1	484
	Grand Total	360	567	23.496	1.000	1.821	64	27.308



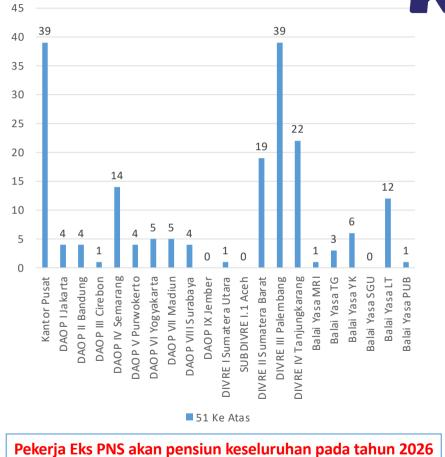
		Sumber Pekerja				
No	LOKASI	Aktif (Ex PNS)	Lokasi Aktif (Perum)	Aktif (Persero)	Jumlah	
1	Kantor Pusat	39	690	1.138	1.867	
2	DAOP I Jakarta	4	1361	1.669	3.034	
3	DAOP II Bandung	4	985	893	1.882	
4	DAOP III Cirebon	1	447	884	1.332	
5	DAOP IV Semarang	14	598	1.197	1.809	
6	DAOP V Purwokerto	4	811	971	1.786	
7	DAOP VI Yogyakarta	5	653	1.276	1.934	
8	DAOP VII Madiun	5	486	772	1.263	
9	DAOP VIII Surabaya	4	1157	1.216	2.377	
10	DAOP IX Jember		405	576	981	
11	DIVRE I Sumatera Utara	1	260	1.145	1.406	
12	SUBDIVRE I.1 Aceh		10	7	17	
13	DIVRE II Sumatera Barat	19	130	391	540	
14	DIVRE III Palembang	39	598	2.239	2.876	
15	DIVRE IV Tanjungkarang	22	528	1.528	2.078	
16	Balai Yasa MRI	1	142	175	318	
17	Balai Yasa Tg	3	83	169	255	
18	Balai Yasa Yk	6	176	194	376	
19	Balai Yasa SGU		107	158	265	
20	Balai Yasa LT	12	96	226	334	
21	Balai Yasa PUB	1	34	59	94	
22	LRT JABODEBEK		37	447	484	
	Grand Total	184	9.794	17.330	27.308	

JUMLAH PEKERJA ORGANIK BERDASARKAN SUMBER PEKERJA PER LOKASI



JUMLAH PEKERJA ORGANIK AKTIF EKS PNS BERDASARKAN USIA (TAHUN) PER LOKASI

NO	LOKASI	RENTANG USIA 51 KEATAS	JUMLAH
1	Kantor Pusat	39	39
2	DAOP I Jakarta	4	4
3	DAOP II Bandung	4	4
4	DAOP III Cirebon	1	1
5	DAOP IV Semarang	14	14
6	DAOP V Purwokerto	4	4
7	DAOP VI Yogyakarta	5	5
8	DAOP VII Madiun	5	5
9	DAOP VIII Surabaya	4	4
10	DAOP IX Jember	0	0
11	DIVRE I Sumatera Utara	1	1
12	SUBDIVRE I.1 Aceh	0	0
13	DIVRE II Sumatera Barat	19	19
14	DIVRE III Palembang	39	39
15	DIVRE IV Tanjungkarang	22	22
16	Balai Yasa MRI	1	1
17	Balai Yasa TG	3	3
18	Balai Yasa YK	6	6
19	Balai Yasa SGU	0	0
20	Balai Yasa LT	12	12
21	Balai Yasa PUB	1	1
	JUMLAH TOTAL	184	184
ımbe	er data pekerja SAP HR ta	nggal 31.0	1.2023



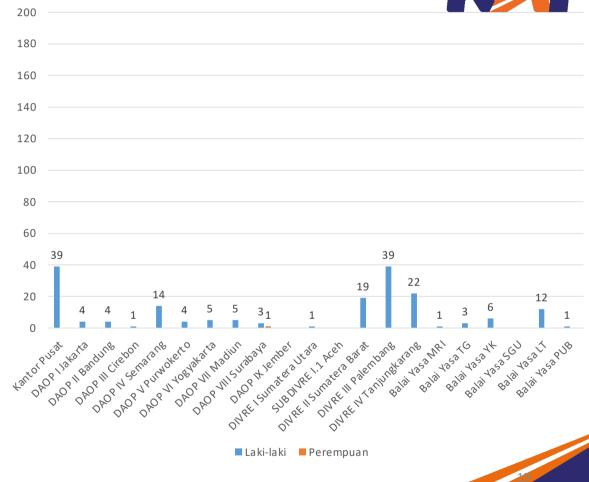
*su





JUMLAH PEKERJA AKTIF EKS PNS **BERDASARKAN JENIS KELAMIN**

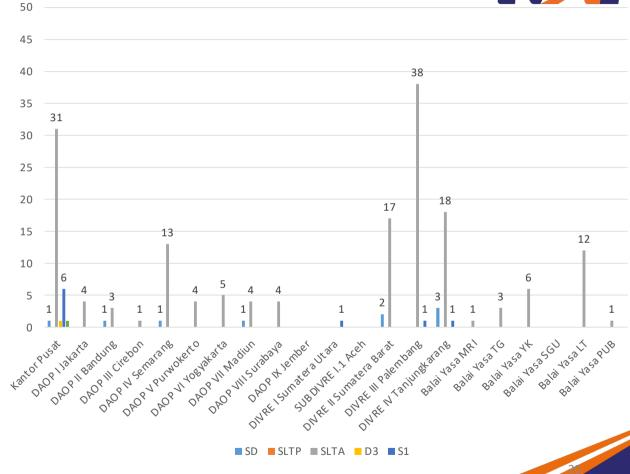
			KELAMIN	
NO	LOKASI		Perempuan	JUMLAH
			Perempuan	
	Kantor Pusat	39		39
	DAOP I Jakarta	4		4
3	DAOP II Bandung	4		4
4	DAOP III Cirebon	1		1
5	DAOP IV Semarang	14		14
6	DAOP V Purwokerto	4		4
7	DAOP VI Yogyakarta	5		5
8	DAOP VII Madiun	5		5
9	DAOP VIII Surabaya	3	1	4
10	DAOP IX Jember			
11	DIVRE I Sumatera Utara	1		1
12	SUBDIVRE I.1 Aceh			
13	DIVRE II Sumatera Barat	19		19
14	DIVRE III Palembang	39		39
15	DIVRE IV Tanjungkarang	22		22
16	Balai Yasa MRI	1		1
17	Balai Yasa Tg	3		3
18	Balai Yasa Yk	6		6
19	Balai Yasa SGU			
20	Balai Yasa LT	12		12
21	Balai Yasa PUB	1		1
	JUMLAH TOTAL	183	1	184



JUMLAH PEKERJA ORGANIK AKTIF EKS PNS BERDASARKAN PENDIDIKAN PER LOKASI



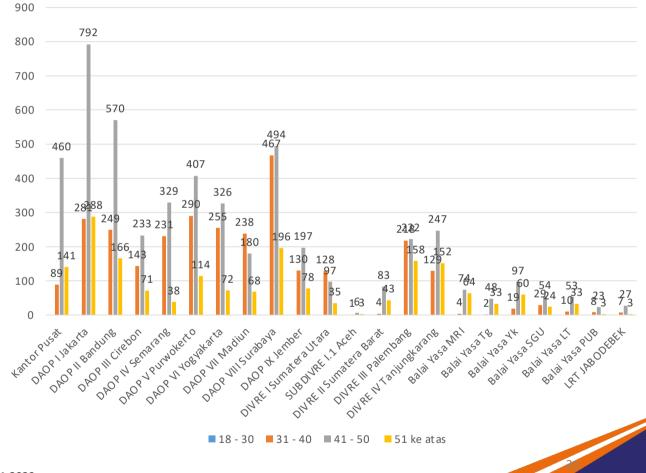
NO			AKT	F EKS	PNS			
NO	LOKASI	SD	SLTP	SLTA	D3	S1	JUMLAH	
1	Kantor Pusat	1	31	1	6	39	1	
2	DAOP I Jakarta		4			4		
3	DAOP II Bandung	1	3			4	1	
4	DAOP III Cirebon		1			1		
5	DAOP IV Semarang	1	13			14	1	
6	DAOP V Purwokerto		4			4		
7	DAOP VI Yogyakarta		5			5		
8	DAOP VII Madiun	1	4			5	1	
9	DAOP VIII Surabaya		4			4		
10	DAOP IX Jember	0		0	0	0	0	
11	DIVRE I Sumatera Utara	0		0	0	1	1	
12	SUBDIVRE I.1 Aceh	0		0	0	0	0	
13	DIVRE II Sumatera Barat	2	17			19	2	
14	DIVRE III Palembang		38		1	39		
15	DIVRE IV Tanjungkarang	3	18		1	22	3	
16	Balai Yasa MRI		1			1		
17	Balai Yasa Tg		3			3		
18	Balai Yasa Yk		6			6		
19	Balai Yasa SGU							
20	Balai Yasa LT		12			12		
21	Balai Yasa PUB		1			1		
	JUMLAH TOTAL	9	165	1	9	184	9	



NO	LOKASI		NTANG U (TAHUN		JUMLAH
		31 – 40	41 - 50	51 KEATAS	
1	Kantor Pusat	89	460	141	690
2	DAOP I Jakarta	281	792	288	1.361
3	DAOP II Bandung	249	570	166	985
4	DAOP III Cirebon	143	233	71	447
5	DAOP IV Semarang	231	329	38	598
6	DAOP V Purwokerto	290	407	114	811
7	DAOP VI Yogyakarta	255	326	72	653
8	DAOP VII Madiun	238	180	68	486
9	DAOP VIII Surabaya	467	494	196	1.157
10	DAOP IX Jember	130	197	78	405
11	DIVRE I Sumatera Utara	128	97	35	260
12	SUBDIVRE I.1 Aceh	1	6	3	10
13	DIVRE II Sumatera Barat	4	83	43	130
14	DIVRE III Palembang	218	222	158	598
15	DIVRE IV Tanjungkarang	129	247	152	528
16	Balai Yasa MRI	4	74	64	142
17	Balai Yasa Tg	2	48	33	83
18	Balai Yasa Yk	19	97	60	176
19	Balai Yasa SGU	29	54	24	107
20	Balai Yasa LT	10	53	33	96
21	Balai Yasa PUB	8	23	3	34
22	LRT JABODEBEK	7	27	3	37
	JUMLAH TOTAL	2.932	5.019	1.843	9.794

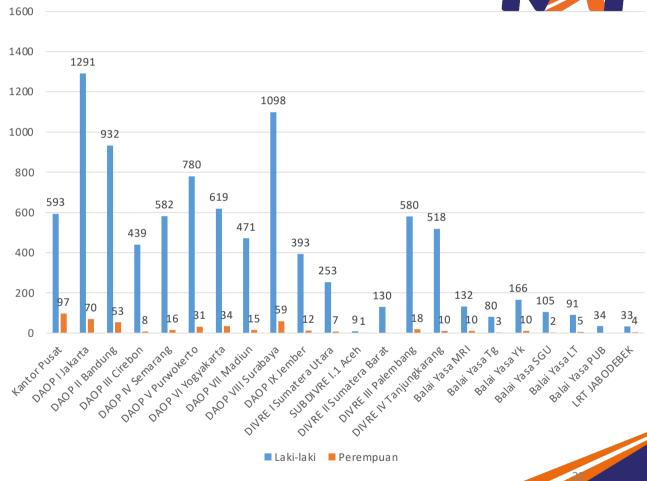
JUMLAH PEKERJA ORGANIK AKTIF EKS PERUM BERDASARKAN USIA (TAHUN) PER LOKASI





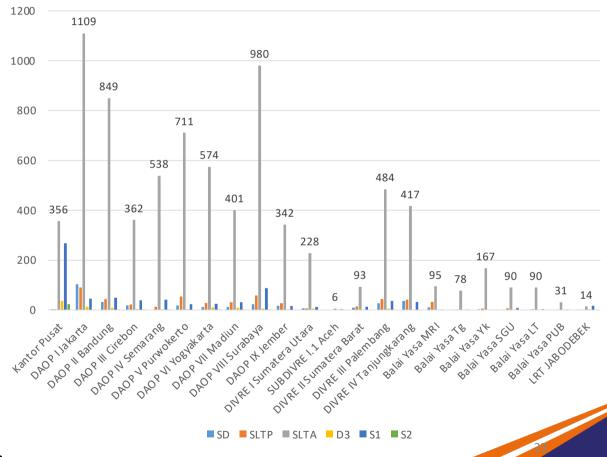
JUMLAH PEKERJA ORGANIK AKTIF EKS PERUM BERDASARKAN JENIS KELAMIN

NO	LOKACI	JENIS	KELAMIN	JUMLAH	
NO	LOKASI	Laki-laki	Perempuan	JUIVILAH	
1	Kantor Pusat	593	97	690	
2	DAOP I Jakarta	1.291	70	1.361	
3	DAOP II Bandung	932	53	985	
4	DAOP III Cirebon	439	8	447	
5	DAOP IV Semarang	582	16	598	
6	DAOP V Purwokerto	780	31	811	
7	DAOP VI Yogyakarta	619	34	653	
8	DAOP VII Madiun	471	15	486	
9	DAOP VIII Surabaya	1.098	59	1.157	
10	DAOP IX Jember	393	12	405	
11	DIVRE I Sumatera Utara	253	7	260	
12	SUBDIVRE I.1 Aceh	9	1	10	
13	DIVRE II Sumatera Barat	130		130	
14	DIVRE III Palembang	580	18	598	
15	DIVRE IV Tanjungkarang	518	10	528	
16	Balai Yasa MRI	132	10	142	
17	Balai Yasa Tg	80	3	83	
18	Balai Yasa Yk	166	10	176	
19	Balai Yasa SGU	105	2	107	
20	Balai Yasa LT	91	5	96	
21	Balai Yasa PUB	34		34	
22	LRT JABODEBEK	33	4	37	
	JUMLAH TOTAL	9.329	465	9.794	



JUMLAH PEKERJA ORGANIK AKTIF EKS PERUM BERDASARKAN PENDIDIKAN PER LOKASI

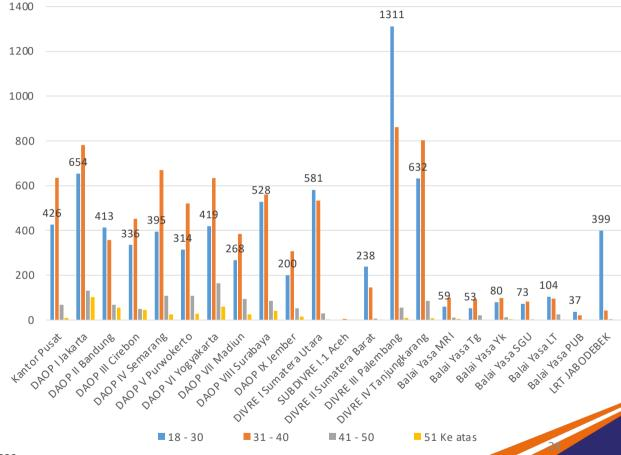
			AK	TIF EKS	PERU	м		
NO	LOKASI	SD	SLTP	SLTA	D3	S1	S2	JUMLAH
1	Kantor Pusat	3	3	356	37	268	23	690
2	DAOP I Jakarta	103	90	1.109	13	45	1	1.361
3	DAOP II Bandung	33	44	849	9	49	1	985
4	DAOP III Cirebon	18	22	362	4	39	2	447
5	DAOP IV Semarang		13	538	3	42	2	598
6	DAOP V Purwokerto	19	54	711	3	24		811
7	DAOP VI Yogyakarta	12	29	574	11	25	2	653
8	DAOP VII Madiun	12	31	401	10	31	1	486
9	DAOP VIII Surabaya	23	58	980	6	88	2	1.157
10	DAOP IX Jember	17	27	342	3	16		405
11	DIVRE I Sumatera Utara	7	7	228	6	12		260
12	SUBDIVRE I.1 Aceh			6	1	3		10
13	DIVRE II Sumatera Barat	9	14	93	1	13		130
14	DIVRE III Palembang	28	44	484	5	36	1	598
15	DIVRE IV Tanjungkarang	36	41	417	2	32		528
16	Balai Yasa MRI	11	33	95	1	2		142
17	Balai Yasa Tg	1	1	78	1	2		83
18	Balai Yasa Yk	3	5	167			1	176
19	Balai Yasa SGU	1	7	90	1	8		107
20	Balai Yasa LT		3	90		3		96
21	Balai Yasa PUB		1	31		2		34
22	LRT JABODEBEK	1	1	14	3	17	1	37
	JUMLAH TOTAL	337	528	8.015	120	757	37	9.794



JUMLAH PEKERJA ORGANIK AKTIF PT KAI (PERSERO) BERDASARKAN USIA (TAHUN) PER LOKASI



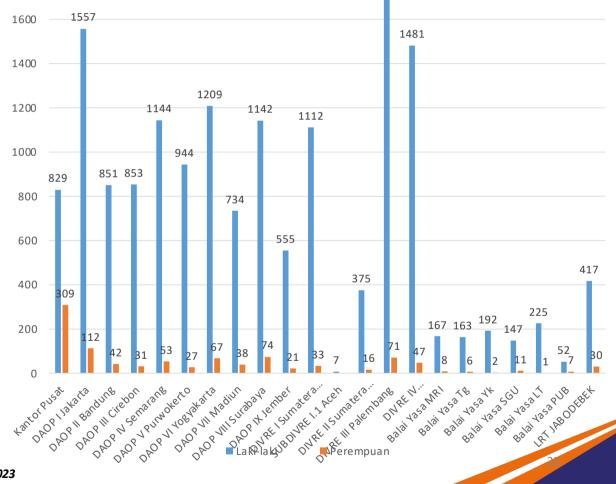
		REN	TANG U	SIA (TAF	IUN)	
NO	LOKASI	18 – 30	31 – 40	41 – 50	51 KEATAS	JUMLAH
1	Kantor Pusat	426	635	68	9	1.138
2	DAOP I Jakarta	654	782	131	102	1.669
3	DAOP II Bandung	413	357	68	55	893
4	DAOP III Cirebon	336	452	50	46	884
5	DAOP IV Semarang	395	669	108	25	1.197
6	DAOP V Purwokerto	314	521	108	28	971
7	DAOP VI Yogyakarta	419	634	164	59	1.276
8	DAOP VII Madiun	268	384	94	26	772
9	DAOP VIII Surabaya	528	561	86	41	1.216
10	DAOP IX Jember	200	308	52	16	576
11	DIVRE I Sumatera Utara	581	533	29	2	1.145
12	SUBDIVRE I.1 Aceh		5	1	1	7
13	DIVRE II Sumatera Barat	238	146	6	1	391
14	DIVRE III Palembang	1311	862	56	10	2.239
15	DIVRE IV Tanjungkarang	632	803	85	8	1.528
16	Balai Yasa MRI	59	100	11	5	175
17	Balai Yasa Tg	53	94	21	1	169
18	Balai Yasa Yk	80	98	12	4	194
19	Balai Yasa SGU	73	83	2		158
20	Balai Yasa LT	104	95	26	1	226
21	Balai Yasa PUB	37	21	1		59
22	LRT JABODEBEK	399	43	4	1	447
	JUMLAH TOTAL	7.520	8.186	1.183	441	17.330



NO	LOKASI	JENIS	KELAMIN	JUMLAH
NO	LUKASI	Laki-laki	Perempuan	JUIVILAH
1	Kantor Pusat	829	309	1.138
2	DAOP I Jakarta	1.557	112	1.669
3	DAOP II Bandung	851	42	893
4	DAOP III Cirebon	853	31	884
5	DAOP IV Semarang	1.144	53	1.197
6	DAOP V Purwokerto	944	27	971
7	DAOP VI Yogyakarta	1.209	67	1.276
8	DAOP VII Madiun	734	38	772
9	DAOP VIII Surabaya	1.142	74	1.216
10	DAOP IX Jember	555	21	576
11	DIVRE I Sumatera Utara	1.112	33	1.145
12	SUBDIVRE I.1 Aceh	7		7
13	DIVRE II Sumatera Barat	375	16	391
14	DIVRE III Palembang	2.168	71	2.239
15	DIVRE IV Tanjungkarang	1.481	47	1.528
16	Balai Yasa MRI	167	8	175
17	Balai Yasa Tg	163	6	169
18	Balai Yasa Yk	192	2	194
19	Balai Yasa SGU	147	11	158
20	Balai Yasa LT	225	1	226
21	Balai Yasa PUB	52	7	59
22	LRT JABODEBEK	417	30	447
	JUMLAH TOTAL	16.324	1.006	17.330

JUMLAH PEKERJA AKTIF PT KAI (PERSERO) BERDASARKAN JENIS KELAMIN





JUMLAH PEKERJA ORGANIK AKTIF PT KAI (PERSERO) BERDASARKAN PENDIDIKAN PER LOKASI

NO	LOKASI				RSERO			JUMLAH
		SD	SLTP	SLTA	D3	S1	S2	
1	Kantor Pusat			458	136	522	22	1.138
2	DAOP I Jakarta	7	11	1.494	103	53	1	1.669
3	DAOP II Bandung	3	3	805	46	36		893
4	DAOP III Cirebon	2	1	830	31	20		884
5	DAOP IV Semarang		4	1.097	59	37		1.197
6	DAOP V Purwokerto		3	899	43	26		971
7	DAOP VI Yogyakarta		2	1.161	59	53	1	1.276
8	DAOP VII Madiun		4	715	30	22	1	772
9	DAOP VIII Surabaya		3	1.114	55	44		1.216
10	DAOP IX Jember		2	535	16	23		576
11	DIVRE I Sumatera Utara			1.082	30	33		1.145
12	SUBDIVRE I.1 Aceh			4	1	2		7
13	DIVRE II Sumatera Barat			364	17	10		391
14	DIVRE III Palembang	1		2.069	113	55	1	2.239
15	DIVRE IV Tanjungkarang		2	1.396	82	48		1.528
16	Balai Yasa MRI	1	3	163		8		175
17	Balai Yasa Tg			163	2	3	1	169
18	Balai Yasa Yk		1	183	3	7		194
19	Balai Yasa SGU			145	2	11		158
20	Balai Yasa LT			209	11	6		226
21	Balai Yasa PUB			56	1	2		59
22	LRT JABODEBEK			374	39	34		447
	JUMLAH TOTAL	14	39	15.316	879	1.055	27	17.330





KOMPOSISI PEKERJA PER DIREKTORAT

Posisi 31 JANUARI 2023 total pekerja 27.308 dengan komposisi pekerja per Direktorat sebagai berikut :

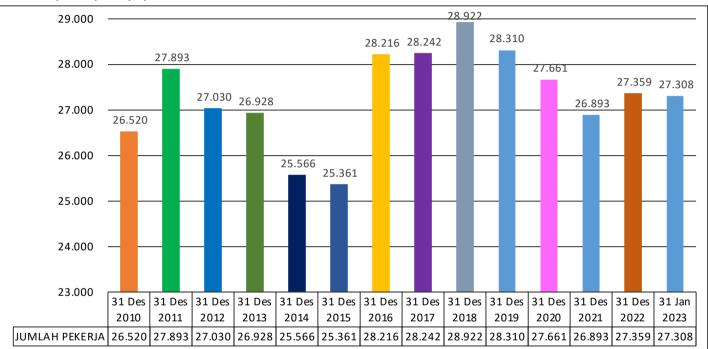
- DU D1 D2 D3 D4 D5 D6 D7 D8
- 1. Komposisi Pekerja menunjukan fokus terhadap produk angkutan kereta api dengan total Pekerja yang berkaitan langsung dengan operasional kereta api di D2, D3 dan D4 mencapai **75%** dari total Pekerja PT. KAI
- 2. Jumlah Pekerja tidak termasuk Pekerja Perusahaan yang dimutasikan/diperbantukan ke anak Perusahaan/Instansi lain (**1.485 Pegawai**)



KOMPOSISI PEKERJA 2010 - 2022



Data komposisi pekerja per 31 JANUARI 2010 s/d 31 JANUARI 2023 :



Catatan :

- Data Pekerja adalah Pekerja organik dan Calon Pekerja tidak termasuk PKWT, Ext. Employee dan pekerja perusahaan di anak perusahaan/instansi lain;

- Jumlah Pekerja = Jumlah Pekerja pada tanggal 31 JANUARI tahun tsb.



KOMPOSISI PEKERJA BERDASARKAN GRADE



The sheet				Posisi	i Jabatan				
Tingkat Jabatan	EVP	VP/GM	SM/M	Assistant Manager(AM	Supervisor(S)	Pelaksana	Calon Pekerja 2018	CDT.	Grand Total
18	21								21
17	16								16
16		70							70
15		67							67
14			42						42
13			207						207
12			415						415
11				412					412
10				659					659
9				866					866
8					1191				1.191
7					1940				1.940
6					6820				6.820
5						10948			10.948
4						2941	692		3.633
M3								1	1
Grand Total	37	137	664	1937	9951	13889	692	1	27.308





KOMPOSISI PEKERJA BERDASARKAN AGAMA

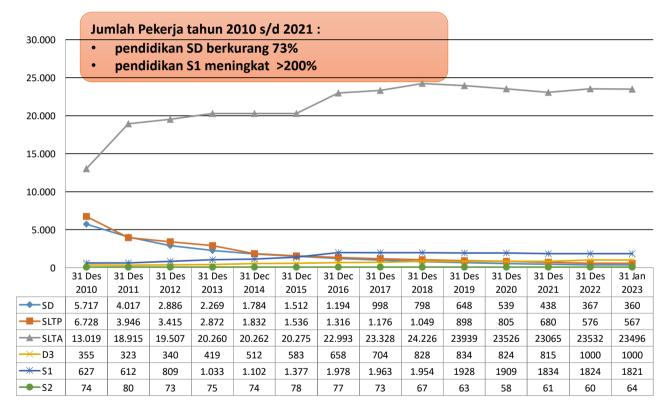
PERSONNEL AREA	Buddha	Hindu	Islam	Katolik	Protestan	Grand Total
01. Kantor Pusat		5	1.773	29	60	1.867
02. DAOP I Jakarta		4	2.961	19	50	3.034
03. DAOP II Bandung		2	1.860	8	12	1.882
04. DAOP III Cirebon			1.319	3	10	1.332
05. DAOP IV Semarang		1	1.752	24	32	1.809
06. DAOP V Purwokerto			1.764	12	10	1.786
07. DAOP VI Yogyakarta			1.857	43	34	1.934
08. DAOP VII Madiun			1.235	7	21	1.263
09. DAOP VIII Surabaya		2	2.329	11	35	2.377
10. DAOP IX Jember		3	967	4	7	981
11. DIVRE I Sumatera Utara		1	1.226	33	146	1.406
12. SUBDIVRE I.1 Aceh			17			17
13. DIVRE II Sumatera Barat			532	2	6	540
14. DIVRE III Palembang		1	2.836	8	31	2.876
15. DIVRE IV Tanjungkarang		3	2.044	14	17	2.078
16. Balai Yasa Manggarai			316	1	1	318
17. Balai Yasa Tegal			254	1		255
18. Balai Yasa Yogyakarta			358	9	9	376
19. Balai Yasa Surabaya Gubeng			261	2	2	265
20. Balai Yasa Lahat			330	1	3	334
21. Balai Yasa Pulubrayan			78	4	12	94
22. LRT JABODEBEK	1		456	6	21	484
Grand Total	1	22	26.525	241	519	27.308



KOMPOSISI PEKERJA BERDASARKAN TINGKAT PENDIDIKAN 2010-2022



Data komposisi Pekerja organik & Calon Pekerja (*tidak termasuk data PKWT, Outsourcing, Ext. Employee & pekerja* perusahaan di anak perusahaan/instansi lain) berdasarkan pendidikan per 31 JANUARI 2010 s/d 31 JANUARI 2023 :



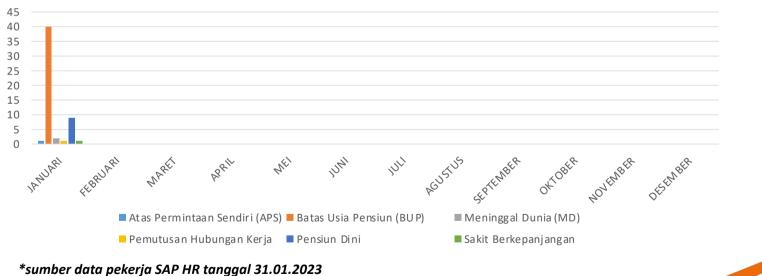


REALISASI PENSIUN (JANUARI – DESEMBER 2023)



		TMT PENSIUN										
JENIS PENSIUN	JANUARI	FEBRUARI	MARET	APRIL	MEI	JUNI	JULI	AGUSTUS	SEPTEMBER	OKTOBER	NOVEMBER	DESEMBER
Atas Permintaaan Sendiri (APS)	1											
Batas Usia Pensiun (BUP)	40											
Meninggal Dunia (MD)	2											
Pemutusan Hubungan Kerja	1											
Pensiun Dini	9											
Sakit Berkepanjangan	1											
TOTAL	54											

REALISASI PENSIUN 2023





KATEGORI GEN BERDASARKAN TAHUN KELAHIRAN

Kategori	Tahun K	elahiran	Umur
Baby Boomers	1947	1961	59 - 73
Gen X	1962	1981	39 - 58
Gen Y	1982	1995	25 - 38
Gen Z	1996	2011	9 - 24





TINGKAT PEKERJA BERDASARKAN USIA GEN XYZ



JENIS	GEN X	GEN Y	GEN Z	TOTAL
Grand Total	9.308	16.520	1.480	27.308
Prosentase	34%	60%	5%	100%



